

Tutorial

Utilização da plataforma Participa + Brasil para encaminhamento de contribuições em consultas públicas promovidas pela ANPD



A plataforma **Participa + Brasil** foi criada com o propósito de promover e qualificar o processo de participação social, a partir da disponibilização de módulos para divulgação de consultas e audiências públicas, pesquisas, além de promover a adoção de boas práticas.

Por meio dela, todos podem colaborar com a elaboração de políticas públicas e com os processos de tomada de decisão dos órgãos, utilizando os diversos meios de participação social disponíveis na plataforma, e todas as contribuições feitas ficam disponíveis para consulta.

Nas consultas públicas realizadas pela ANPD, as contribuições deverão ser encaminhadas exclusivamente por meio da **plataforma Participa + Brasil**, respeitado o prazo previsto.

Contribuições enviadas por outros meios serão desconsideradas para fins de análise por parte desta Autoridade.

A seguir serão apresentados os seguintes tópicos:

- Acesso à plataforma;
- Cadastro na plataforma Participa + Brasil;
- Submissão de contribuições nesta.

Acesso à plataforma Participa + Brasil

Acesse <https://www.gov.br/participamaisbrasil> ;

Clique em "Acesso", no canto superior direito da página inicial.



Acesso à plataforma Participa + Brasil

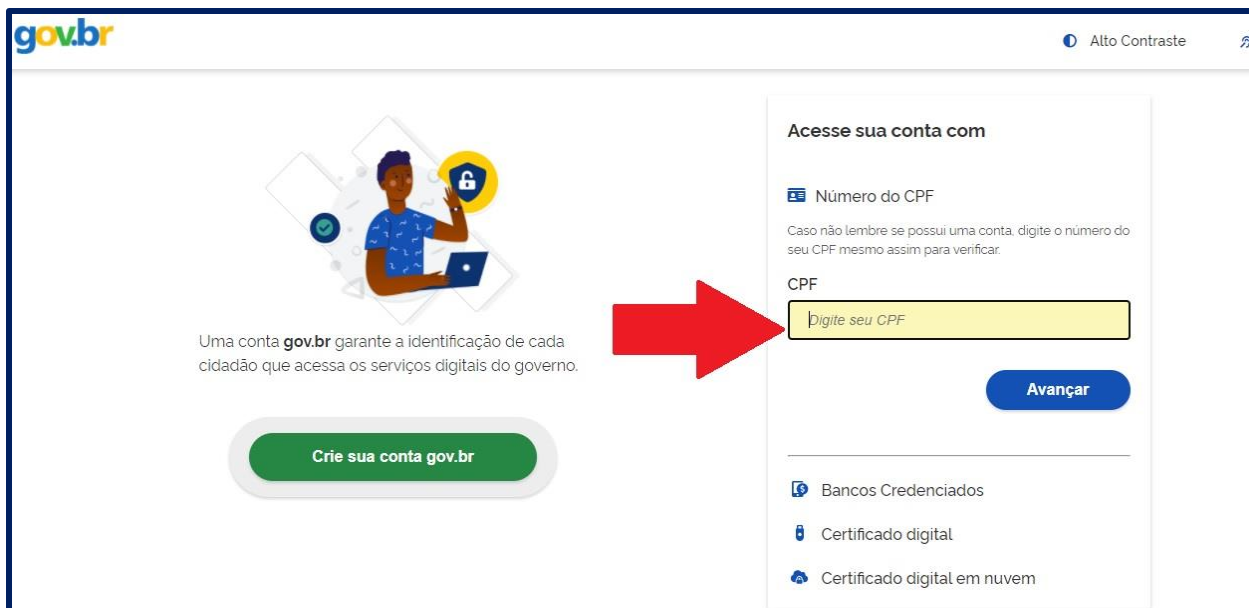
Clique em “entrar com Gov.br”.



Acesso à plataforma Participa + Brasil

Insira seu CPF e clique em "avançar".

Em seguida, digite sua senha para acessar o login único do Governo Federal.

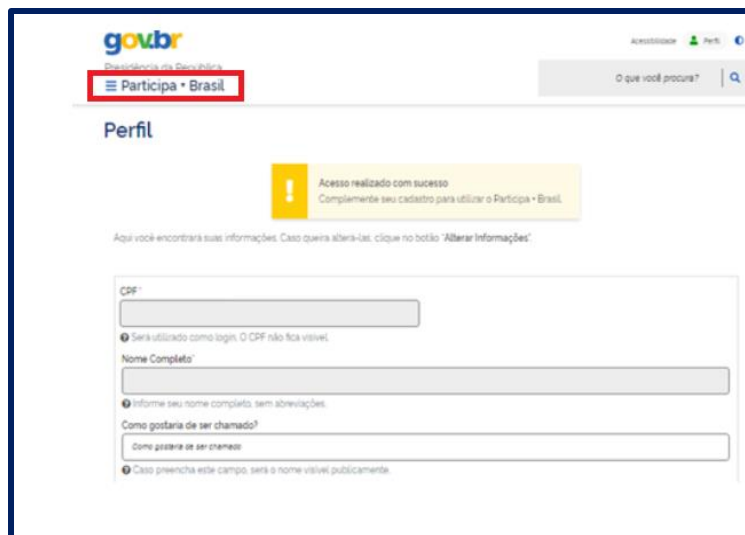


The screenshot shows the gov.br login interface. On the left, there is an illustration of a person at a laptop with a shield icon, and a green button labeled "Crie sua conta gov.br". On the right, under the heading "Acesse sua conta com", there is a section for "Número do CPF" with a subtext: "Caso não lembre se possui uma conta, digite o número do seu CPF mesmo assim para verificar." Below this is a yellow input field labeled "CPF" with the placeholder text "Digite seu CPF". A blue button labeled "Avançar" is positioned below the input field. At the bottom right, there are three links: "Bancos Credenciados", "Certificado digital", and "Certificado digital em nuvem". A red arrow points from the "Crie sua conta gov.br" button to the "CPF" input field.

Cadastro na plataforma Participa + Brasil

Preencha os campos com as informações solicitadas e ao final, clique em "enviar".

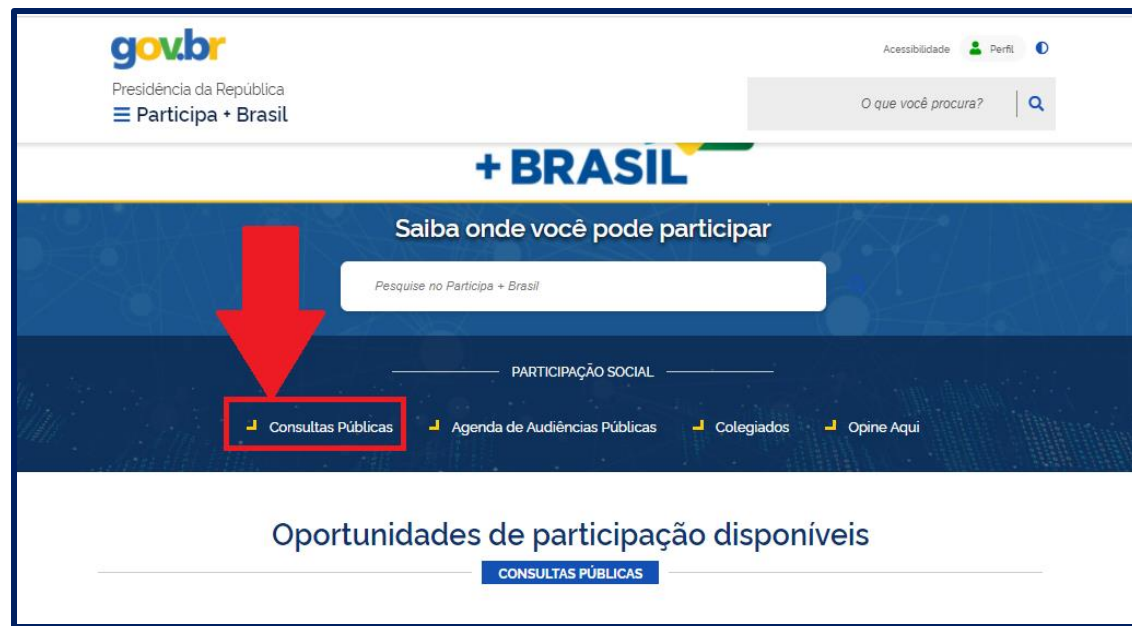
Finalizado o cadastro, retorne à página inicial, clicando em “Participa + Brasil” no canto superior esquerdo.



The screenshot shows the 'Participa + Brasil' registration page on the gov.br platform. The page title is 'Participa + Brasil' and the subtitle is 'Participação da Sociedade'. A red box highlights the 'Participa + Brasil' link in the top navigation bar. Below the navigation bar, there is a 'Perfil' section with a yellow notification box stating 'Acesso realizado com sucesso. Complemente seu cadastro para utilizar o Participa + Brasil.' Below the notification, there is a form with the following fields: 'CPF' (with a note 'Sera utilizado como login. O CPF não fica visível.'), 'Nome Completo' (with a note 'Informe seu nome completo, sem abreviações.'), and 'Como gostaria de ser chamado?' (with a note 'Como gostaria de ser chamado' and a sub-note 'Caso preencha este campo, sera o nome visível publicamente.').

Submissão de contribuições

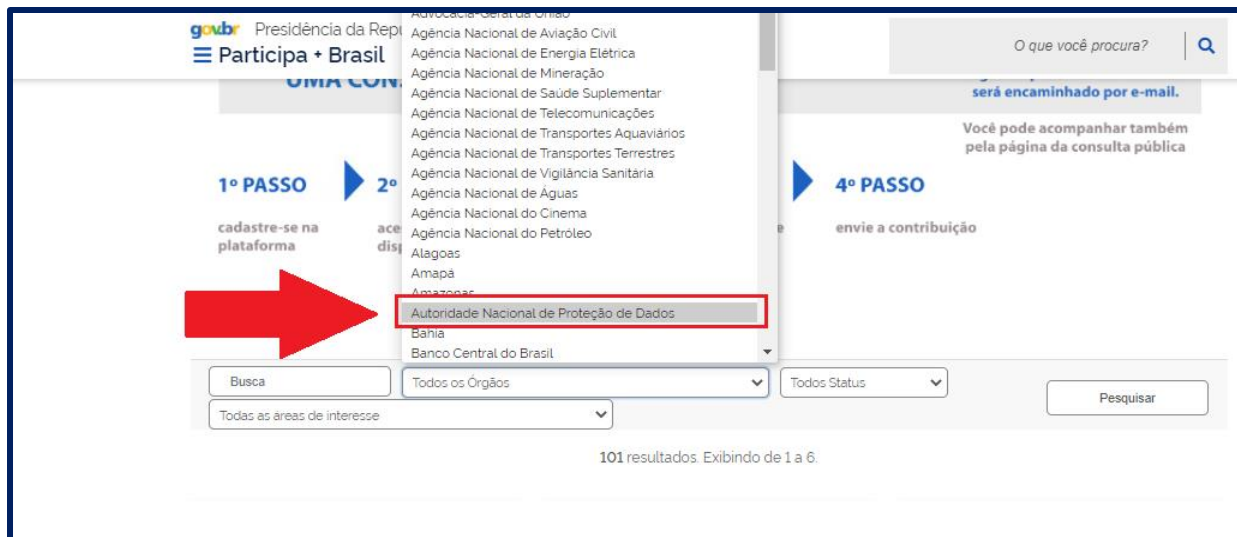
Uma vez logado(a) na plataforma Participa + Brasil, na página inicial, clique em **"consultas públicas"**.



Submissão de contribuições

Em "todos os órgãos", busque pela **Autoridade Nacional de Proteção de Dados**.

Em seguida, selecione a consulta pública em que deseja realizar contribuições.



The screenshot displays the 'Participa + Brasil' portal interface. A red arrow points to the search results for 'Autoridade Nacional de Proteção de Dados' in the 'Todos os Órgãos' dropdown menu. The interface includes a search bar at the top right, a list of agencies on the left, and a search results section at the bottom with filters and a search button.

Presidência da República
Participa + Brasil

1º PASSO: cadastre-se na plataforma
2º PASSO: acesse a consulta pública

3º PASSO: selecione a consulta pública

4º PASSO: envie a contribuição

será encaminhado por e-mail.

Você pode acompanhar também pela página da consulta pública


Busca: Todos os Órgãos

101 resultados. Exibindo de 1 a 6.

Submissão de contribuições

Clique na numeração ao lado esquerdo do dispositivo ou no ícone "💬" para realizar sua contribuição.

OBS: Contribuições inseridas em dispositivos que não façam referência ao teor desta, **serão desconsideradas.**



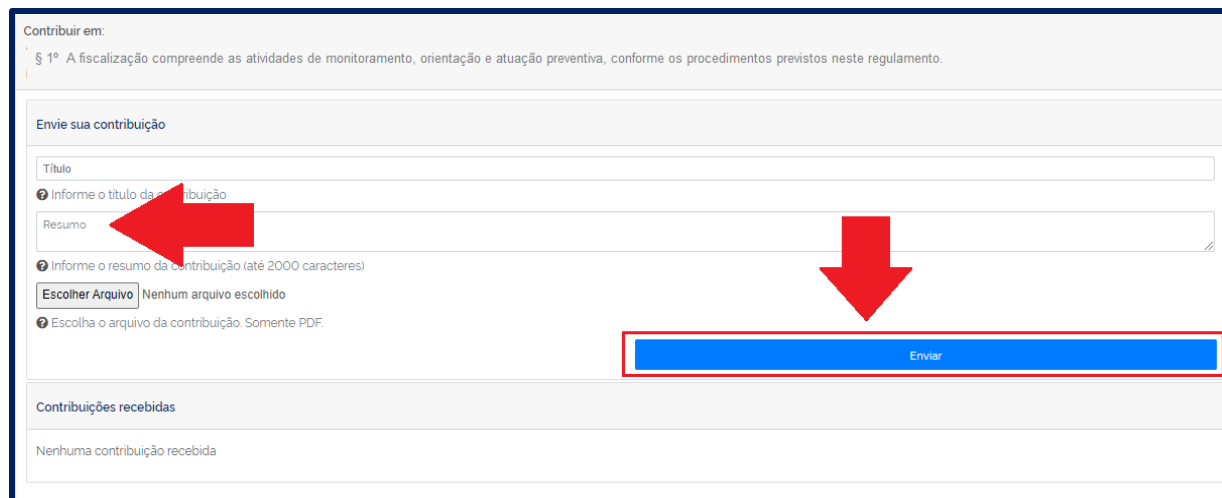
The screenshot shows the gov.br website interface. At the top, there's a search bar and navigation links. The main content area displays the draft of the Regulamento de Fiscalização. On the right side of the text, there are comment icons (speech bubbles) next to each article. A red arrow points to these icons, indicating where users can click to submit their contributions.

Dispositivo	Numeração	Ícone de Contribuição
Art. 1º	7	7
§ 1º	16	16
§ 2º	17	17
§ 3º	10	10
§ 4º	6	6
Art. 2º	5	5
Art. 3º	15	15

Submissão de contribuições

No campo "resumo", insira sua contribuição para o dispositivo selecionado, observando a limitação de 2000 caracteres.

Caso a contribuição exceda tal limitação, utilize o recurso "arquivo".



Contribuir em:

§ 1º A fiscalização compreende as atividades de monitoramento, orientação e atuação preventiva, conforme os procedimentos previstos neste regulamento.

Envie sua contribuição

Título

Informe o título da contribuição

Resumo

Informe o resumo da contribuição (até 2000 caracteres)

Escolher Arquivo Nenhum arquivo escolhido

Escolha o arquivo da contribuição. Somente PDF.

Enviar

Contribuições recebidas

Nenhuma contribuição recebida

Submissão de contribuições

Após preenchimento e envio, a contribuição será avaliada pela ANPD, que poderá aceitar ou negá-la.

Uma vez concluída a avaliação, o usuário receberá o resultado por e-mail.

